

네이버 학생·동문 인증 가이드

● 네이버 학생·동문 인증 학생증

- 네이버 학생·동문인증 서비스는 대학교의 재학과 졸업을 확인할 수 있는 네이버 서비스
- 본인 명의의 통화가능한 휴대전화에서 네이버 앱을 통해 이용 가능(네이버 인증서 필수)

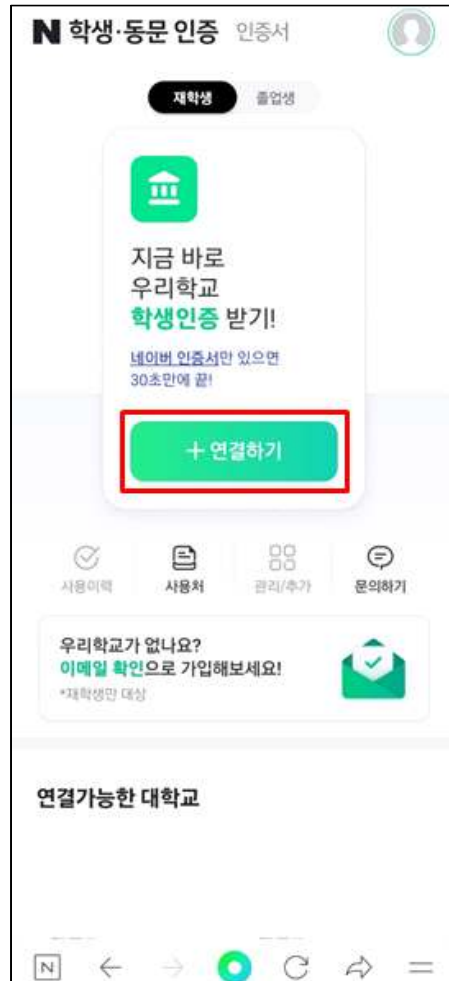


대구사이버대학교

● 네이버 학생·동문 인증 방법

1. 네이버 접속 후 우측 상단 선택	2. 학생동문증 선택	3. 연결하기 선택
		

4. +연결하기 선택






5. 대구사이버대학교 선택



6. 필수약관 전체동의 후 다음



7. 인증 후 다음	8. 학번 입력 후 다음	9. 네이버 학생증 발급 완료
 <p>N인증서</p> <p>김학생(DCU) 님, 네이버 인증서로 인증해주세요.</p> <p>본인의 요청이 맞으면 다음 단계를 진행해주세요.</p> <p>N 학생동문증 등록</p> <p>수신인 김 학생 종류 본인인증 요청일시 20[redacted] 인증기한 20[redacted] 까지</p> <p>• 네이버 인증서 도움말 스마트봇 문의 1600-7969 • 고객센터 전화 연결 시 통화료가 발생할 수 있습니다.</p> <p>다음</p>	 <p>N 학생·동문 인증</p> <p>본인의 학번을 입력란에 기입해 주세요.</p> <p>대구사이버대학교</p> <p>학번을 입력해주세요.</p> <p>학번이 잘 기억나지 않나요? [학번 조회하기]</p> <p>다음</p>	 <p>N 학생·동문 인증 인증서</p> <p>재학생 졸업생</p> <p>대학교 학생인증 대구사이버대학...</p> <p>DAEGU CYBER UNIVERSITY</p> <p>이름 김학생 학과 ○○○○학과 학번 60202***</p> <p>사용이력 대구사이버대학교 학부 학생증 발급 2023.01.11</p> <p>최근사용 이력 더보기 ></p> <p>로그아웃 > 고객센터 > 제휴문의 ></p>